

# Statické ventily

## Vizualizácia statického ventilu





Farba ventilu je nastavená podľa hodnoty parametra (\_ColorID)  
Neumožňuje ovládanie.

## Parametre:

### \_ColorID

- Typ Integer
- Hodnota parametra nastaví farbu ventilu, podľa definície farieb v zobrazovacej palete.
- Ak nie je parameter zadáný, budú zobrazené len obrysy ventilu a farba ventilu bude transparentná

V tabuľke sú zobrazené komponenty na bielom pozadí plochy schémy a s parametrom \_ColorID = 1



Variant	horizontálny	vertikálny
ventil		
	S.com.ipesoft.lib.Valve.Gate_INT.V5.0.1.H	S.com.ipesoft.lib.Valve.Gate_INT.V5.0.1.V
Trojcestný ventil		
	S.com.ipesoft.lib.Valve.Three_INT.V5.0.H3W	S.com.ipesoft.lib.Valve.Three_INT.V5.0.V3W







Ak parameter \_ColorID nie je zadáný, budú zobrazené len obrysy komponentu a jeho farba bude transparentná

## Prezentácia komponentu podľa hodnoty parametre \_ColorID

(príklad - zobrazenie na bielom podklade schémy):

_ColorID	Prezentácia komponentu
Err	
0	
1	

2	
3	
4	
5	
6	
7	
8	
9	



**Súvisiace stránky:**

[Knižnica grafických komponentov](#)