




Výber konštanty

Po stlačení tlačidla  **Konštanty** sa otvorí nasledovné okno umožňujúce výber preddefinovanej konštanty:

Zoznam konštant

X

Vyhľadať

+ Časové intervaly

+ Hodnota v medziach

+ Logické konštanty

+ Módy pre exportovací podadresár

+ Príznaky hodnôt

+ Príznaky typu procesného alarmu

+ Stav Alarmu

+ Stav procesu

+ Stav stanice

+ Typy hodnôt

+ Typy konštant triedenia zoznamu

+ Typy objektov

+ Vzťahové konštanty

+ Zoznam všetkých konštant

Potvrdiť

Zrušiť

Maska

Maska umožňuje rýchle vyhľadávanie skupiny konštant, ktorých názvy majú určité spolné znaky. V maskách je možné použiť [špeciálne znaky](#). Po filtrovaní na základe masky sa zobrazia len skupiny, ktoré nie sú prázdne.

Popis

Struný popis zvolenej konštanty.

Po výbere konštanty zo zoznamu a stlačení tlačidla **Potvrdi** sa táto vloží na aktuálnu pozíciu kurzora.

**Súvisiace stránky:**[Editor skriptov](#)[Editor skriptov - nástrojový panel](#)