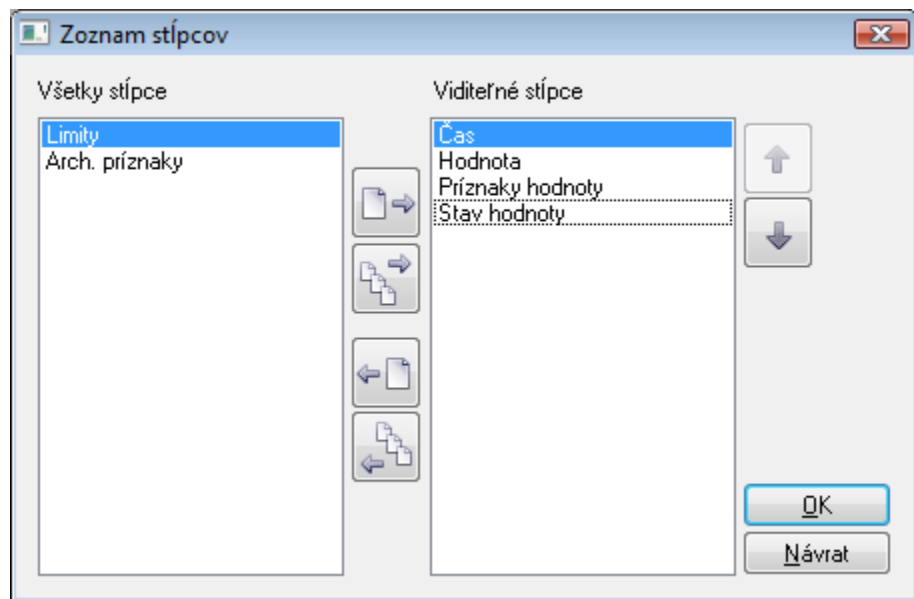








# Konfigurácia tabuky hodnôt z archívu (Práca operátora s procesom D2000 HI)

Po stlačení tlačidla **Stpce** sa otvorí nasledujúce dialógové okno. Toto okno umožňuje upravovať vzhľad tabuky - prítomnosť jednotlivých stpcov v tabuke a ich vzájomné poradie.



Tlačidlo	Funkcia tlačidla
	Presun označeného stpca z avého zoznamu medzi viditeľné stpce do pravého zoznamu.
	Presun všetkých stpcov z avého zoznamu medzi viditeľné stpce do pravého zoznamu.
	Presun označeného stpca z pravého zoznamu do avého zoznamu medzi nezobrazované stpce.
	Presun všetkých stpcov z pravého zoznamu do avého zoznamu medzi nezobrazované stpce.
	Posun označeného stpca v pravom zozname na predchádzajúcu pozíciu - posun o jednu pozíciu nahor.
	Posun označeného stpca v pravom zozname na nasledujúcu pozíciu - posun o jednu pozíciu nadol.

Poradie stpcov v pravom zozname "Viditeľné stpce" determinuje poradie umiestnenia stpcov v okne zobrazujúcom hodnoty z archívu. Stpec uvedený na prvom mieste v zozname bude znázornený ako prvý zava, druhý stpec v zozname bude druhý zava at.