


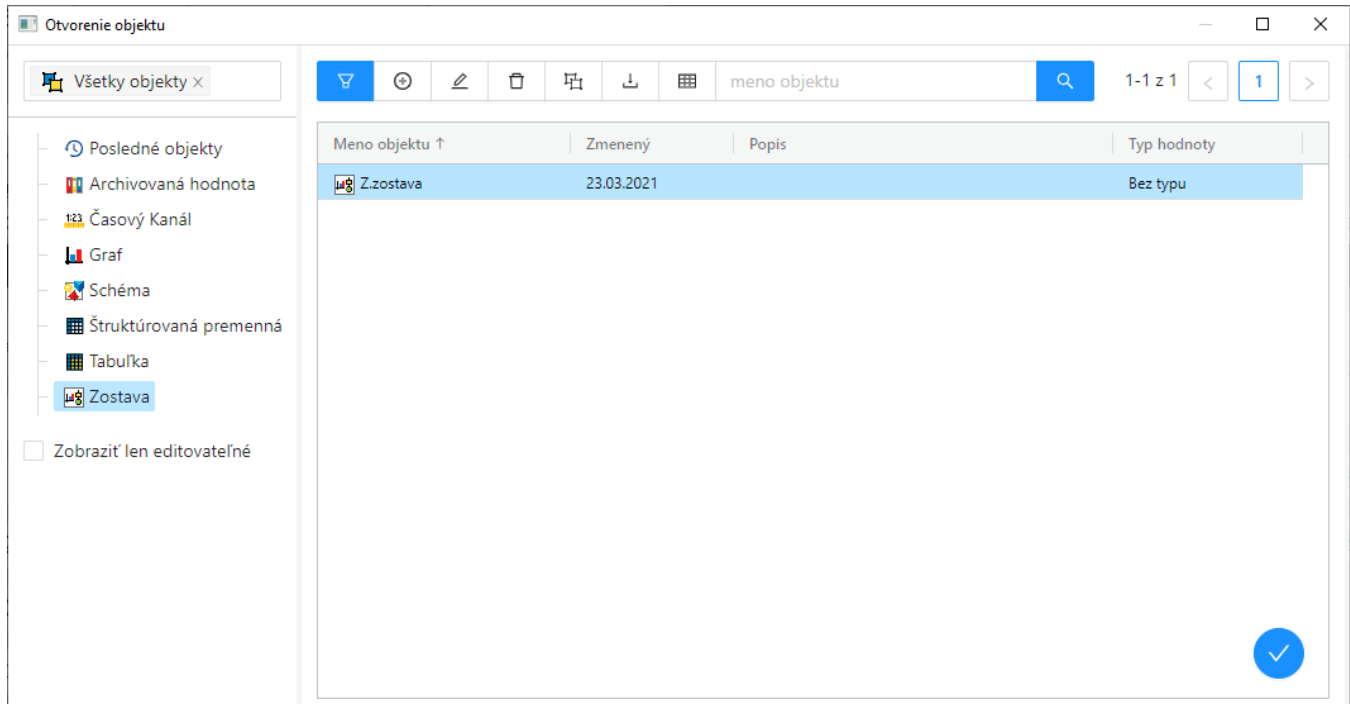
# Otvorenie zostavy (Práca operátora s procesom D2000 HI)

Jednotlivé zostavy grafických informaných okien sú v systéme identifikované jednoznacným menom grafickej schémy (objekt systému D2000) a popisom.

**Konkrétnu zostavu otvoríte nasledovným spôsobom:**


Prístup k zostavám je možný v ponuke **Otvor/Zostavy**, alebo kliknete na tlačidlo  v **Hlavnom nástrojovom paneli** (alebo stlačte CTRL+Q).


Otvorí sa dialógové okno, ktoré obsahuje zoznam zostáv.





1. Zo zoznamu vyberte požadovanú zostavu kliknutím na jej názov.



2. Stlačte tlačidlo . Zostavu môžete otvoriť aj dvojité kliknutím myši na jej názov.

Hľadanie konkrétnej zostavy v zozname je možné pomocou **masky** alebo zapnutím filtra tlačidlom . Pri použití filtra sa maska zablokuje, pričom

text v nej zadaný sa nevymaže. Hľadanie sa spustí stlačením klávesy ENTER alebo tlačidlom .

Text z filtra sa vymaže po stlačení tlačidla . Tlačidlo je aktívne, len ak je vo filtri napísaný nejaký text.

## Poznámka

- Ak sa v dialógovom okne objaví oznam **Neboli nájdené žiadne záznamy** znamená to, že žiadna zostava, ktorej meno zodpovedá zadanej maske, nebola zaradená v zvolenej logickej skupine, alebo nebola vytvorená, alebo prihlásený užívateľ nemá k zostavám požadovaných vlastností povolený prístup.