
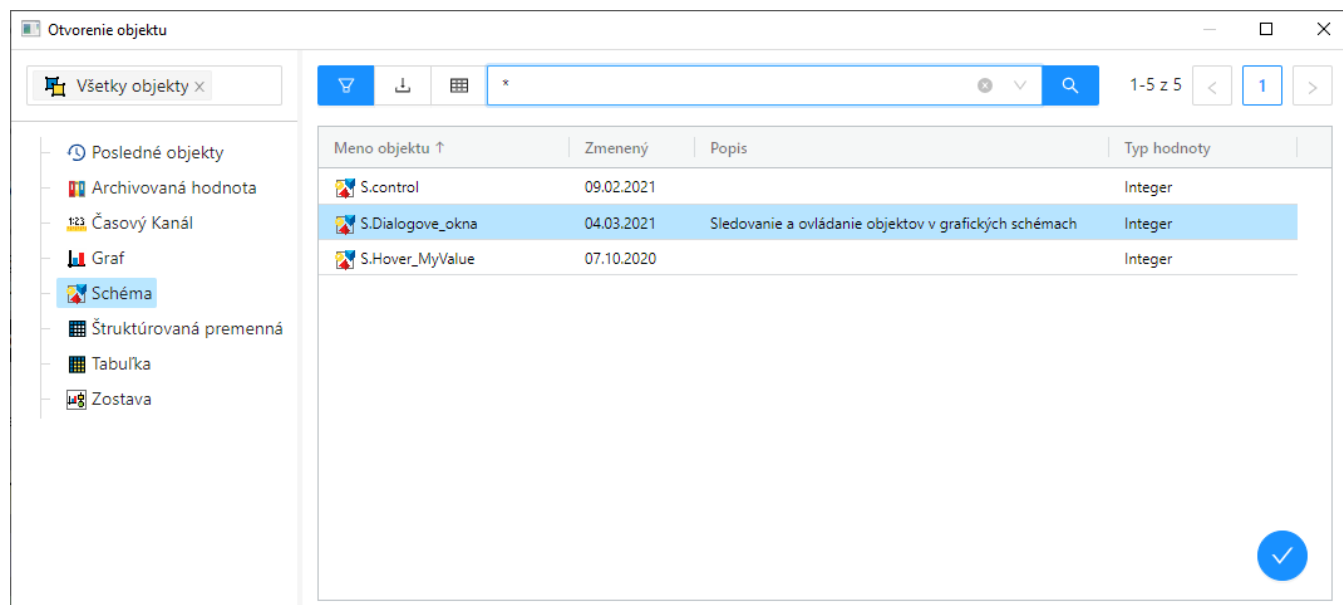


Otvorenie grafickej schémy (Práca operátora s procesom D2000 HI)

Jednotlivé grafické schémy sú v systéme identifikované jednoznačným menom grafickej schémy (objekt systému D2000) a popisom.

Grafickú schému otvoríte nasledovným spôsobom:

- Vyberte položku **Schémy** z ponuky **Otvor**, alebo kliknite na tlačidlo  v **Hlavnom nástrojovom paneli** (alebo stlačte CTRL+S).
- Otvorí sa dialógové okno, ktoré obsahuje zoznam grafických schém.




- Zo zoznamu vyberte požadované grafické schémy.



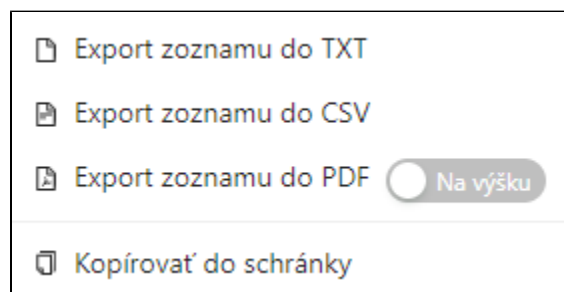
- Stlačte tlačidlo . Grafickú schému môžete otvoriť aj dvojité kliknutím myši na jej názov.

Hľadanie konkrétnej schémy v zozname je možné pomocou masky alebo zapnutím filtra tlačidlom . Pri použití filtra sa maska zablokuje, pričom

text v nej zadávaný sa nevymaže. Hľadanie sa spustí stlačením klávesy ENTER alebo tlačidlom .

Text z filtra sa vymaže po stlačení tlačidla . Tlačidlo je aktívne, len ak je vo filtri napísaný nejaký text.

Tlačidlo **export**  ponúka nasledovné možnosti exportu zoznamu :







Tlačidlo **rozšírené možnosti tabuky**

ponúka nasledovné možnosti nastavení :


- ✓ Zatvoriť okno po výbere
- Filter nad stĺpcami
- Nastaviť šírku všetkých stĺpcov
- Konfigurácia stĺpcov
- Rozšírené nastavenia


Položka **rozšírené nastavenia** ponúka nasledovné ďalšie možnosti nastavení :


 Rozšírené nastavenia




▼ Okno "OBJECT_SELECT "




 Uložiť nastavenia okna

 Exportovať nastavenia okna


 Vrátiť do továrenského nastavenia

▼ Tabuľka - všeobecné nastavenia




Stránkovanie

Zapnuté




Veľkosť stránky

Automatická




Zobraziť čas s rokom

Áno





Zobraziť čas s milisekundami


Nie





▼ Tabuľka - stĺpce





▼  Základné stĺpce

 Meno objektu


 Zmenený

 Popis

 Typ hodnoty

 ID

▼ Tabuľka - štylovanie riadkov



Všetky riadky

Veľkosť fontu

12

Poznámka

- Ak sa v dialógovom okne objaví oznam **Zoznam je prázdny!** znamená to, že žiadna grafická schéma, ktorej meno zodpovedá zadanej maske, nebola zaradená v zvolenej logickej skupine, alebo nebola vytvorená, alebo prihlásený užívateľ nemá povolený prístup k žiadnym schémam.
- Ak je vekos schémy väčšia ako je maximálna plocha monitora, potom pri otváraní schémy v procese [D2000 HI](#) bude vekos schémy automaticky nastavená na povolené maximum v procese [D2000 HI](#) (platí pre grafické schémy s parametrami **Naahovacie s manažérom** a **Pevná vekos**).
- Pre administrátorov sú v zozname viditeľné aj schémy s príznakom **'Skrytá v zoznamoch HI'**. Tieto schémy majú text oproti ostatným schémam písaný menej výraznou farbou.



Súvisiace stránky:

[Grafické schémy](#)