
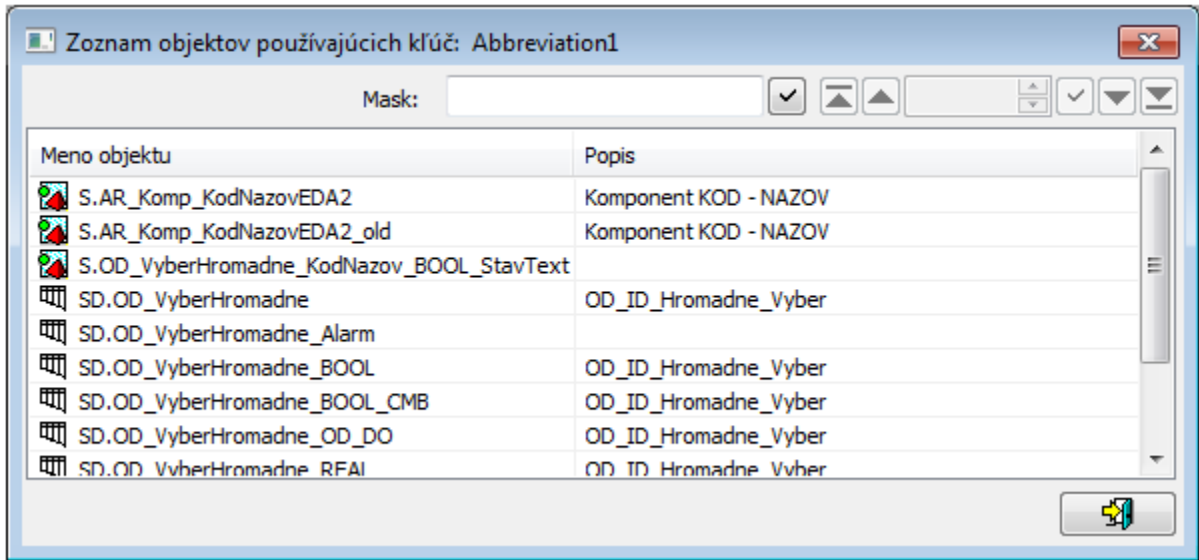


Referencie kúových slov

Referencie kúov

Pre zistenie, ktoré objekty používajú uritý kú, je k dispozícii dialógové okno so zoznamom takýchto objektov. Otvorí sa po stlaení tlačidla  **Referencie kúová** z dialógového okna [Slovník](#).



V hornej asti okna sa nachádza filter (maska) a stránkovacie tlačidlá.



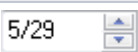



Maska umožňuje rýchle vyhádavanie skupiny objektov, ktorých názvy majú urité spoloné znaky. V maskách je možné použi špeciálne znaky uvedené v nasledujúcej tabuke.

Znak	Význam znaku
*	Nahrádza ubovoný poet znakov.
?	Nahrádza jeden znak.
[znaky]	Umožuje uvies niekoľko znakov (bez oddeovaa), ktoré sa môžu vyskytova na konkrétnej pozícii.
[^znaky]	Umožuje uvies niekoľko znakov (bez oddeovaa), ktoré sa nemôžu vyskytova na konkrétnej pozícii.

Do zoznamu objektov sa zaradia len tie objekty, ktorých mená sú zhodné so zadanou maskou.

Stránkovacie tlačidlá

Ak je zoznam objektov väčší ako je možné zobrazí do okna, zoznam objektov je rozdelený do stránok, medzi ktorými je možné prechádza pomocou tlačidiel v pravej hornej asti okna.

	Skok na prvú stránku zoznamu.
	Skok na predchádzajúcu stránku zoznamu.
	íslo aktuálnej stránky / poet všetkých stránok.
	Skok na stránku navolenú v políku aktuálnej stránky pomocou šípok v pravej asti políka, príp. priamo napísaním ísla stránky.
	Skok na nasledujúcu stránku zoznamu.
	Skok na poslednú stránku zoznamu.



Súvisiace stránky:

[Slovník](#)