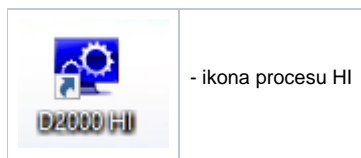


# Štartovanie procesu HI (Práca operátora s procesom D2000 HI)

Proces [D2000 HI](#) je možné odštartovať buď z nasledujúcich spôsobov.

## Štartovanie procesu HI prostredníctvom ikony

1. V adresári systému D2000 sa nachádza ikona s označením **D2000 HI**.
2. Proces HI odštartujete dvojité kliknutím na túto ikonu.



- ikona procesu HI

Táto ikona sa dá vymeniť ikonou s menom D2000\_HI.ico umiestnenou v adresári aplikácie. Táto možnosť umožňuje odlišiť ikony štartovania HI pre jednotlivé aplikácie.

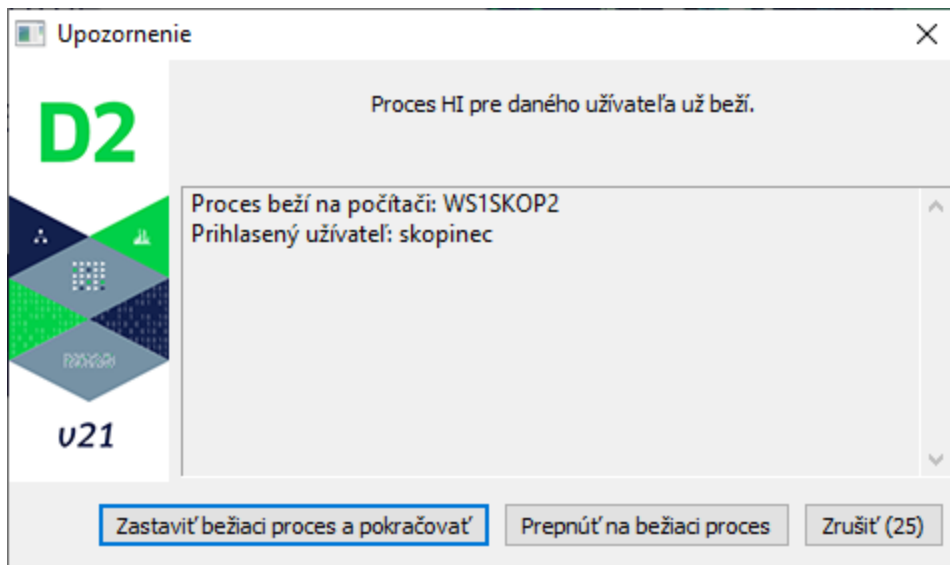
## Štartovanie procesu HI prostredníctvom ponuky Start

1. Stlačte tlačidlo **Start** v ľavom dolnom rohu pracovnej plochy operačného systému Windows Vista a vyšší.
2. Umiestnite kurzor myši na položku **Programs**.
3. V ponuke, ktorá sa otvorí, ukážte kurzorom na programovú zložku **D2000 V11.00**.
4. Kliknite na položku **D2000 HI**.

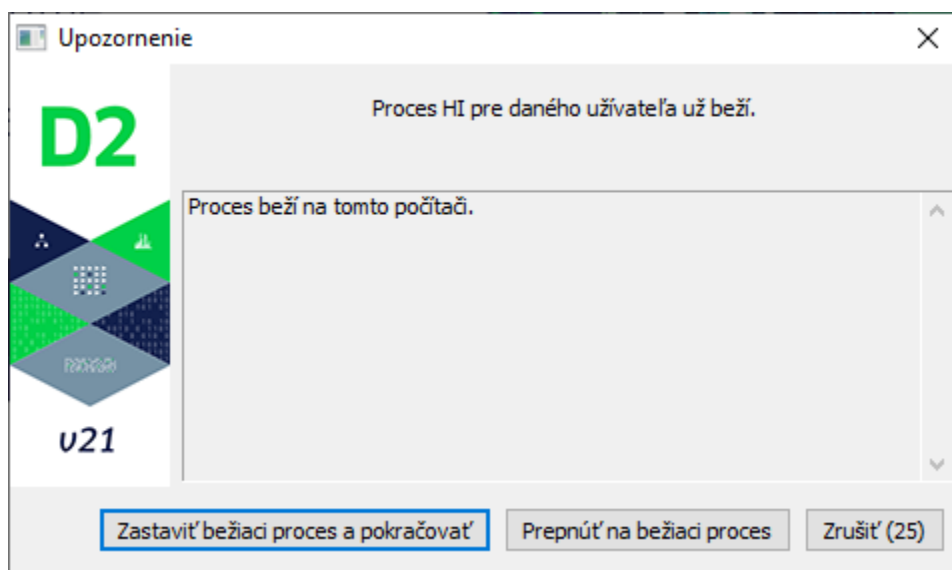
## Štartovanie procesu HI z príkazového riadku

1. Stlačte tlačidlo **Start** v ľavom dolnom rohu pracovnej plochy operačného systému Windows Vista a vyšší.
2. Vyberte položku **Run...**
3. Zadáajte cestu, názov exe tvaru procesu HI (hi.exe) a [štartovacie parametre](#) procesu.
4. Stlačením tlačidla **OK** odštartujete proces HI.

**Poznámka:** Ak štartovaný proces HI s rovnakým menom už beží na inom počítači, zobrazí sa správa, ktorá informuje užívateľa o už bežiacom procese HI, na ktorom počítači beží a meno prihláseného používateľa. Užívateľ môže zastaviť tento proces kliknutím na tlačidlo **Zastaví bežiaci proces a pokračovať**.



V prípade, že HI beží lokálne, tak varovné okno ponúkne možnosť prepnúť sa na toto bežiacie HI - tlačidlo **Prepnúť na bežiaci proces**.



Súvisiace stránky:

[Prístup do procesu HI](#)

[Štartovacie parametre procesu HI](#)