
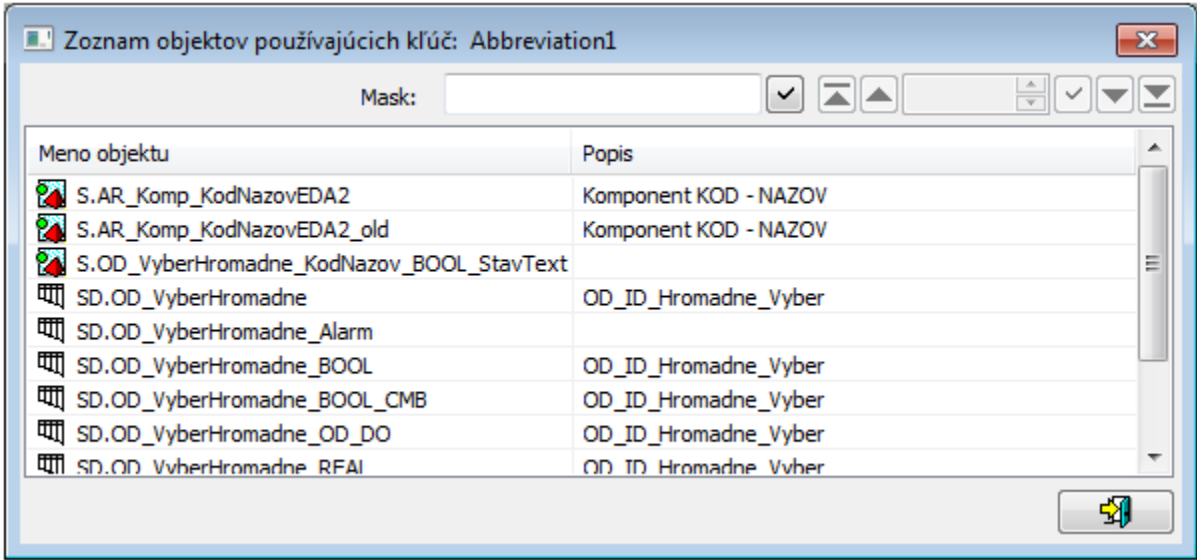


# Referencie kúových slov

## Referencie kúov

Pre zistenie, ktoré objekty používajú určitý kú, je k dispozícii dialógové okno so zoznamom takýchto objektov. Otvorí sa po stlačení tlačidla  **Referencie kúová** z dialógového okna [Slovník](#).



V hornej asti okna sa nachádza filter (maska) a stránkovacie tlačidlá.



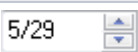



**Maska** umožňuje rýchle vyhľadávanie skupiny objektov, ktorých názvy majú určité spolné znaky. V maskách je možné použiť špeciálne znaky uvedené v nasledujúcej tabuľke.

Znak	Význam znaku
*	Nahrádza ubovoný počet znakov.
?	Nahrádza jeden znak.
[znaky]	Umožuje uviesť niekoľko znakov (bez oddeľovača), ktoré sa môžu vyskytnúť na konkrétnej pozícii.
[^znaky]	Umožuje uviesť niekoľko znakov (bez oddeľovača), ktoré sa nemôžu vyskytnúť na konkrétnej pozícii.

Do zoznamu objektov sa zaradia len tie objekty, ktorých mená sú zhodné so zadanou maskou.

### Stránkovacie tlačidlá

Ak je zoznam objektov väčší ako je možné zobraziť do okna, zoznam objektov je rozdelený do stránok, medzi ktorými je možné prechádzať pomocou tlačidiel v pravej hornej asti okna.

	Skok na prvú stránku zoznamu.
	Skok na predchádzajúcu stránku zoznamu.
	Íslo aktuálnej stránky / počet všetkých stránok.
	Skok na stránku navolenú v poličku aktuálnej stránky pomocou šípkov v pravej asti políčka, príp. priamo napísaním ísla stránky.
	Skok na nasledujúcu stránku zoznamu.
	Skok na poslednú stránku zoznamu.



**Súvisiace stránky:**

[Slovník](#)