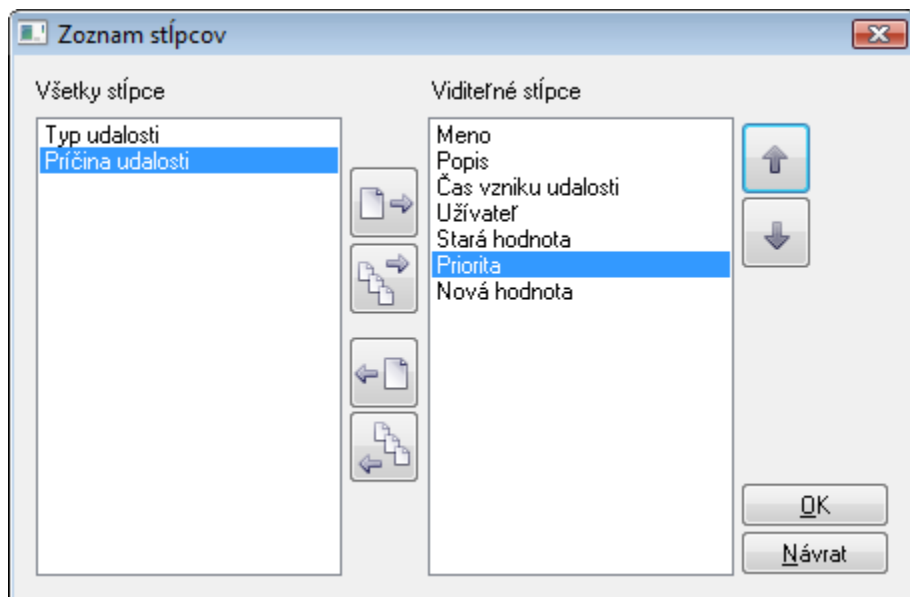








Konfigurácia tabuky údajov z monitorovacej databázy (Práca operátora s procesom D2000 HI)


 Táto kapitola popisuje povodné používateľské rozhranie pre monitorovanie ktoré je možné spusti prostredníctvom parametra príkazového riadka /OLDUI. Od verzie D2000 12.2 je k dispozícii [nové používateľské rozhranie okna pre monitorovanie systému](#).

Po stlačení tlačidla **Stpce** sa otvorí nasledujúce dialógové okno. Toto okno umožňuje upravovať vzťah tabuky - prítomnosť jednotlivých stpcov v tabuke a ich vzájomné poradie.



Tlačidlo	Funkcia tlačidla
	Presun označeného stpca z ľavého zoznamu medzi viditeľné stpce do pravého zoznamu.
	Presun všetkých stpcov z ľavého zoznamu medzi viditeľné stpce do pravého zoznamu.
	Presun označeného stpca z pravého zoznamu do ľavého zoznamu medzi nezobrazované stpce.
	Presun všetkých stpcov z pravého zoznamu do ľavého zoznamu medzi nezobrazované stpce.
	Posun označeného stpca v pravom zozname na predchádzajúcu pozíciu - posun o jednu pozíciu nahor.
	Posun označeného stpca v pravom zozname na nasledujúcu pozíciu - posun o jednu pozíciu nadol.

Poradie stpcov v pravom zozname „Viditeľné stpce“ determinuje poradie umiestnenia stpcov v okne zobrazujúcom hodnoty z monitorovacej databázy. Stpec uvedený na prvom mieste v zozname bude znázornený ako prvý zava, druhý stpec v zozname bude druhý zava at.

 **Súvisiace stránky:**
[Zobrazenie údajov z monitorovacej databázy](#)