

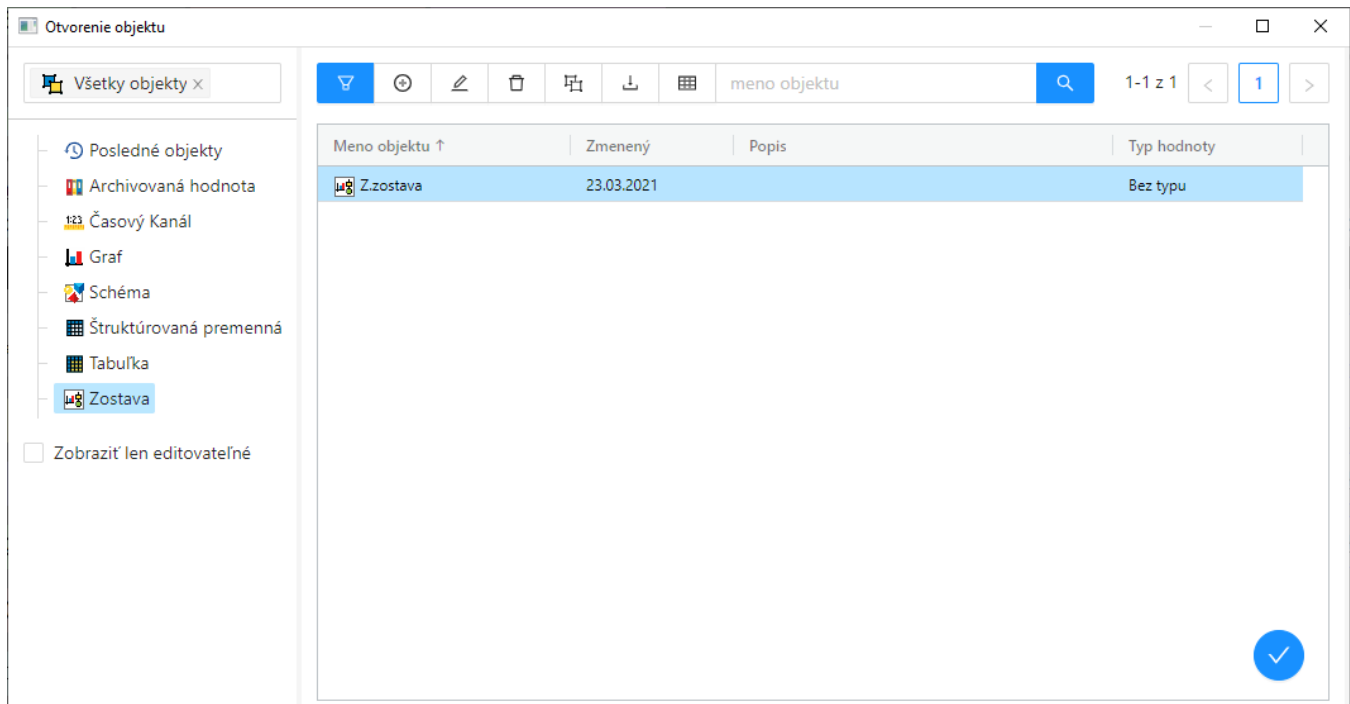
Konfigurácia zobrazovacích objektov (D2000)

Konfigurácia zostáv a grafov

Prístup k ponuke **Konfigurácia** je možný v ponuke **Otvor/Zostavy, Grafy** alebo kliknite na tlačidlá   v **Hlavnom nástrojovom paneli** (alebo stlače CTRL+Q, CTRL+T).

Otvor	Okná	Pomoc
Zostavy...	Ctrl+Q	
Schémy...	Ctrl+O	
Grafy...	Ctrl+T	

Po výbere položky sa zobrazí nasledovné výberové okno voby konfigurácie pre objekty Zostava alebo Graf:








Zo zoznamu v avejasti dialógového okna vyberte Zostava alebo Graf (prednastavené podľa výberu položky v ponuke Otvor/Zostavy, Grafy) a následne v pravej ašti požadovanú zostavu alebo graf kliknutím na jej názov.

Prostredníctvom tlačidiel     zvolíme požadované akcie konfigurácie pre konkrétnu Zostavu alebo Graf:

Ikony v tlačidlách závisia od typu akcie:

	Vytvorenie nového objektu.
	Zmena parametrov objektu.

	Zrušenie objektu.
	Zaradenie objektu do logických skupín.
	Potvrdenie výberu pre otvorenie objektu.
	Zobrazenie/schovanie filtra/zoznamu pre triedenie objektov v avej asti dialógového okna .
	Vymaže zadaný text vo filtri. Tlaidlo je aktívne, len ak je vo filtri napísaný text.



Súvisiace stránky:

[Okná výberu objektov](#)

[Konfigurácia zostáv](#)

[Konfigurácia grafov](#)

[Zaradenie objektov do logických skupín](#)