


Konfigurácia grafov (D2000)

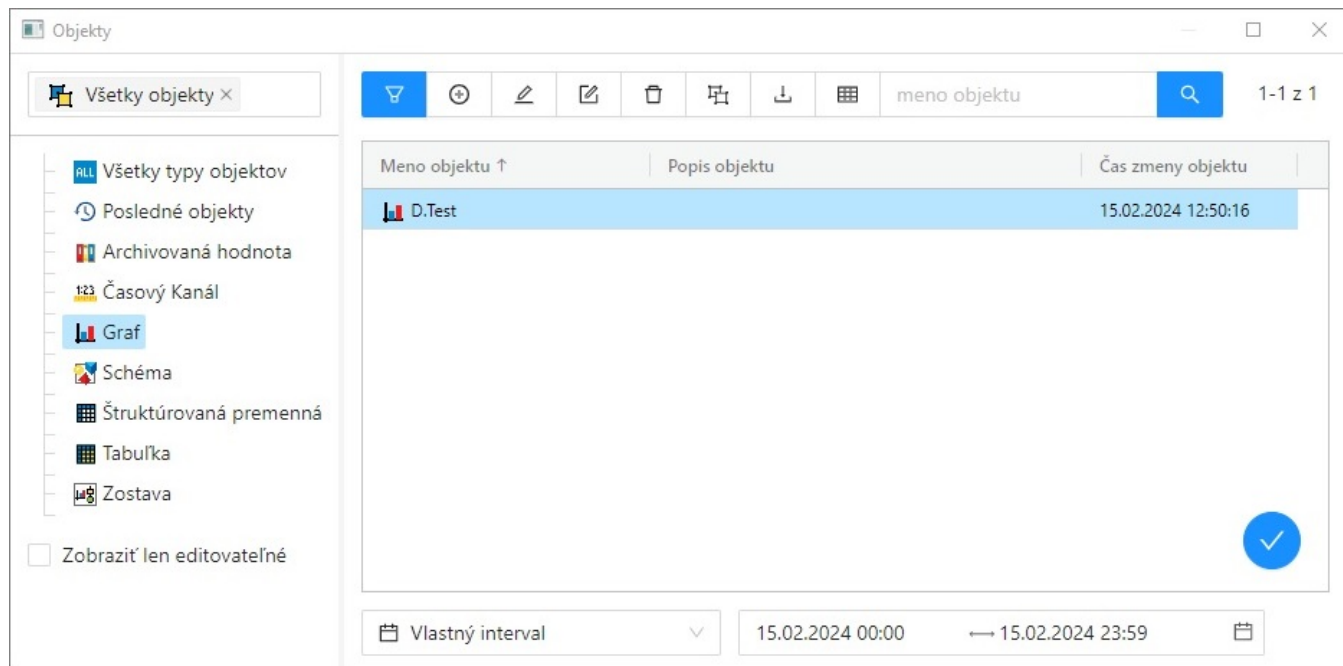
Grafy sa definujú v prostredí procesu **D2000 HI**. K ich konfigurácii sa dostaneme v ponuke **Otvor**, výberom položky **Grafy** alebo kliknutím na tlačidlo  v **Hlavnom nástrojovom paneli** (pozri: "Konfigurácia zobrazovacích objektov").

Okrem všeobecne popísaných akcií (otvorenie objektu, zrušenie objektu, zaradenie do skupín) je možné s grafmi robi nasledovné akcie:

- [Vytvorenie nového grafu](#)
- [Zmena konfigurácie grafu](#)

Vytvorenie nového grafu


Nový graf vytvoríte zo zoznamu objektov s prednastaveným typom objektu **Graf**, kliknutím na tlačidlo 



Meno grafu môže systém automaticky rozšíriť o príponu a predponu, ktoré sú definované v aplikácii systému D2000.

Pri vytváraní nového grafu je v záložke **Objekty** vopred pripravený bod, bez objektu systému D2000, a v záložke **Osi** analógová, plne dynamická os. Prednastavené hodnoty sú preberané z hodnôt pre dynamické grafy.

Zmena konfigurácie grafu

Pre zaatie konfigurácie je potrebné v okne **Objekty** kliknúť na tlačidlo . Otvorí sa dialógové okno, v ktorom meníme konfiguráciu grafu:

D.Test - (Graf)

D.Test

Vrátit zmeny

Uložit

Parametre

Objekty

Osi

Logické skupiny

Popis

Farebná paleta

Typ grafu

Časový graf

Živé dáta

XY graf

Časová os

Dĺžka

000 00:05:00

Zarovnanie

000 00:01:00

Bez medzier

000 01:00:00

Objekty

Spolu

Osové pásma

Objektové pásma

Sčítat/odčítat aj skryté priebehy

Kresliť podľa arch. intervalu

Y-osi

Ignorovať hodnoty mimo zobrazovaného intervalu

Zobraziť popis

Zobraziť

Ovládaci panel

Raster

Ukazovadlo

Help

Exportovací podadresár

Tabuľka

Počiatkové zobrazenie

Viditeľná (automaticky)

1. stĺpec

Vážený priemer

2. stĺpec

Maximum

3. stĺpec

Auto posledná hodnota

Viditeľné riadky (max)

0

4. stĺpec

Žiaden

5. stĺpec

Žiaden

6. stĺpec

Žiaden

Vlastné farby

Okno grafu:

Plocha grafu:

Časová os:

Významný čas:

1.1

12:00

Okno na konfiguráciu grafu pozostáva zo štyroch astí (záložiek):

- Parametre** – nastavenie základných parametrov grafu – popis, farebná paleta, typ grafu, asové parametre a vypnutie/zapnutie jednotlivých astí grafu pri jeho otvorení na ploche procesu **D2000 HI**.
- Objekty** – konfigurácia jednotlivých objektov zobrazených v grafe. Táto as umožňuje výber objektov, ktoré v systéme D2000 nadobúdajú hodnoty (počítané body, merané body, užívateľské premenné, ...) alebo archivných objektov (objekty typu *Archivovaná hodnota*), hodnoty ktorých budú zobrazené v grafe.
- Osi** – konfigurácia parametrov osí použitých v grafe.
- Logické skupiny** - priradenie grafu do logických skupín.

Medzi jednotlivými asami (stránkami) sa prepína kliknutím na záložku príslušnej stránky.

V hornej asti konfiguráneho okna sa nachádzajú nasledujúce tlačidlá:

Uloži	Uloženie konfigurácie grafu.
Vráti zmeny	Vrátenie zmien.
	Nastavenie konfigurácie grafu podľa vzorového objektu (grafu).
...	<div> <div>Otvoriť</div> <div>Ctrl+Enter</div> <div>Vytvoriť kópiu</div> <div>Ctrl+D</div> <div>Kopírovať meno</div> <div>Ctrl+B</div> <div>Zatvoriť okno po uložení</div> </div>



Súvisiace stránky:

[Grafy](#)