


Konfigurácia grafov (Práca operátora s procesom D2000 HI)

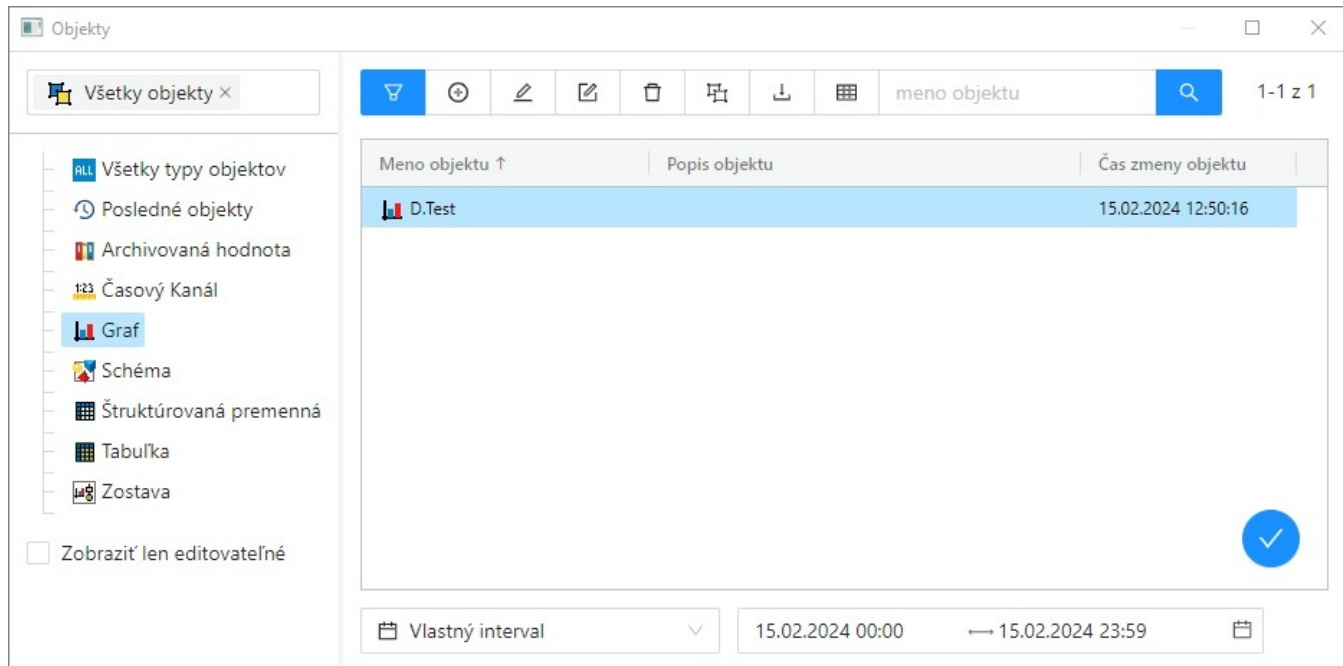
Grafy sa definujú v prostredí procesu [D2000 HI](#). K ich konfigurácii sa dostaneme v ponuke **Otvor**, výberom položky **Grafy** alebo kliknutím na tlačidlo  v **Hlavnom nástrojovom paneli** (pozri: "[Konfigurácia zobrazovacích objektov](#)").

Okrem všeobecne popísaných akcií (otvorenie objektu, zrušenie objektu, zaradenie do skupín) je možné s grafmi robi nasledovné akcie:

- [Vytvorenie nového grafu](#)
- [Zmena konfigurácie grafu](#)

Vytvorenie nového grafu


Nový graf vytvoríte zo zoznamu objektov s prednastaveným typom objektu **Graf**, kliknutím na tlačidlo .



Meno grafu môže systém automaticky rozšíriť o príponu a predponu, ktoré sú definované v aplikácii systému D2000.

Pri vytváraní nového grafu je v záložke **Objekty** vopred pripravený bod, bez objektu systému D2000, a v záložke **Osi** analógová, plne dynamická os. Prednastavené hodnoty sú preberané z hodnôt pre dynamické grafy.

Zmena konfigurácie grafu

Pre zaatie konfigurácie je potrebné v okne **Objekty** kliknúť na tlačidlo . Otvorí sa dialógové okno, v ktorom meníme konfiguráciu grafu:

D.Test - (Graf)

D.Test

Vrátit zmeny

Uložit

Parametre

Objekty

Osi

Logické skupiny

Popis

Farebná paleta

Typ grafu

Časový graf

Živé dáta

XY graf

Časová os

Dĺžka

000 00:05:00

Zarovnanie

000 00:01:00

Bez medzier

000 01:00:00

Objekty

Spolu

Osové pásma

Objektové pásma

Sčítat/odčítat aj skryté priebehy

Kresliť podľa arch. intervalu

Y-osi

Ignorovať hodnoty mimo zobrazovaného intervalu

Zobraziť popis

Zobraziť

Ovládaci panel

Raster

Ukazovadlo

Help

Exportovací podadresár

Tabuľka

Počiatkové zobrazenie

Viditeľná (automaticky)

Viditeľné riadky (max)

0

1. stĺpec

Vážený priemer

2. stĺpec

Maximum

3. stĺpec

Auto posledná hodnota

4. stĺpec

Žiaden

5. stĺpec

Žiaden

6. stĺpec

Žiaden

Vlastné farby

Okno grafu:

Plocha grafu:

Časová os:

Významný čas:

Okno na konfiguráciu grafu pozostáva zo štyroch astí (záložiek):

- Parametre** – nastavenie základných parametrov grafu – popis, farebná paleta, typ grafu, asové parametre a vypnutie/zapnutie jednotlivých astí grafu pri jeho otvorení na ploche procesu **D2000 HI**.
- Objekty** – konfigurácia jednotlivých objektov zobrazených v grafe. Táto as umožňuje výber objektov, ktoré v systéme D2000 nadobúdajú hodnoty (počítané body, merané body, užívateľské premenné, ...) alebo archivných objektov (objekty typu *Archivovaná hodnota*), hodnoty ktorých budú zobrazené v grafe.
- Osi** – konfigurácia parametrov osí použitých v grafe.
- Logické skupiny** - priradenie grafu do logických skupín.

Medzi jednotlivými asami (stránkami) sa prepína kliknutím na záložku príslušnej stránky.

V hornej asti konfiguráneho okna sa nachádzajú nasledujúce tlačidlá:

Uloži	Uloženie konfigurácie grafu.
Vráti zmeny	Vrátenie zmien.
	Nastavenie konfigurácie grafu podľa vzorového objektu (grafu).
	<div> <div>Otvoriť</div> <div>Ctrl+Enter</div> </div> <div> <div>Vytvoriť kópiu</div> <div>Ctrl+D</div> </div> <div> <div>Kopírovať meno</div> <div>Ctrl+B</div> </div> <div>Zatvoriť okno po uložení</div>



Súvisiace stránky:

[Grafy](#)